

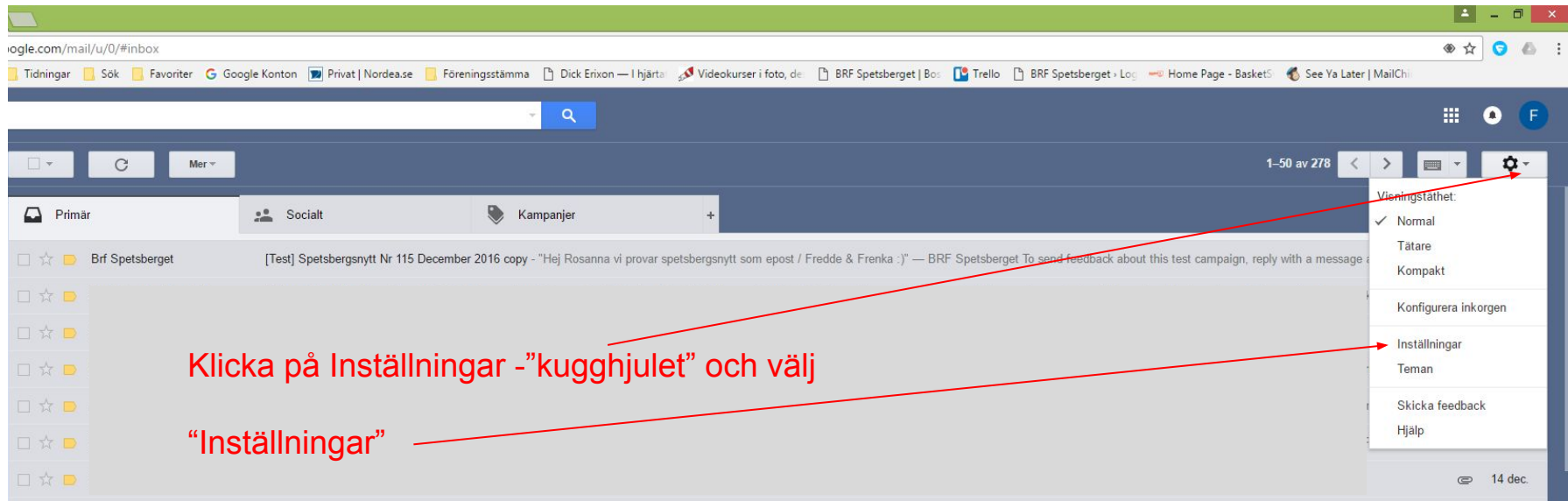
Om ditt G-mailkonto
blockerar spetsbergsnytt

Det är sannolikt att G-mail filtrerar Spetsbergsnytt som skräppost - kampanj



Filtrerad skräppost
"Kampanjer" läggs i G-mail
under denna flik

Åtgärd: ändra inställningar - lägg till filter



Välj kategorin “Filter och blockerade adresser”

Inställningar

Allmänt Etiketter Inkorgen Konton och import **Filter och blockerade adresser** Vidarebefordran och POP/IMAP Chatt Labs Offline Teman

Språk: Visningsspråk för Gmail: Svenska [Ändra språkställningar för andra produkter från Google](#)

☒ Aktivera inmatningsverktyg - Använd olika verktyg för textinmatning för att skriva på valfritt språk - [Redigera verktyg](#) - [Läs mer](#)

☐ Höger till vänster-redigering inaktiverad

☐ Höger till vänster-redigering aktiverad

Telefonnummer: Standardlandskod: Sverige

Största sidstorlek: Visa 50 konversationer per sida

Visa 250 kontakter per sida

Bilder: ☐ Visa alltid externa bilder - [Läs mer](#)

☐ Fråga innan du visar externa bilder


Standardinställning för svar: [Läs mer](#)

☐ Svara

☐ Svara alla

välj “Filter och blockerade adresser”

Skapa ett nytt filter

| 

Ditt filter har raderats.

Inställningar

[Allmänt](#) [Etiketter](#) [Inkorgen](#) [Konton och import](#) [Filter och blockerade adresser](#) [Vidarebefordran och POP/IMAP](#) [Chatt](#) [Labs](#) [Offline](#) [Teman](#)

Följande filter används för alla inkommande mail:

Markera: [Alla](#), [Inga](#)

[Exportera](#) [Ta bort](#)

Följande e-postadresser är blockerade. Meddelanden från dessa adresser visas i skräpposten:

Du har för närvarande inga blockerade adresser.

Markera: [Alla](#), [Inga](#)

[Återaktivera valda adresser](#)

[Skapa ett nytt filter](#) [Importerera filter](#)

välj "Skapa ett nytt filter"

Fyll i spetsbergssnyttts adress under “Från”

The screenshot shows an email filter creation window. The 'Från' (From) field is pre-filled with 'info@spetsberget.se'. A red arrow points from the text 'Skriv i info@spetsberget här' to this field. Another red arrow points from the text 'och klicka på "Skapa filter med den här sökningen"' to the 'Skapa filter med den här sökningen »' button at the bottom of the filter window. The background shows a sidebar with navigation links: 'befordran och POP/IMAP', 'Chatt', 'Labs', 'Offline', and 'Teman'. The main area contains the text 'Skapa ett nytt filter' and 'Importera filter'.

Filtrera

Från

info@spetsberget.se

Till

Ämne

Innehåller orden

Har inte

☐ Har bilaga

☐ Inkludera inte chattar

Storlek större än MB

Skapa filter med den här sökningen »

Skriv i info@spetsberget här

och klicka på "Skapa filter med den här sökningen"

Välj “Skicka aldrig till Skräppost” och Avsluta med “Skapa filter”

from:(info@spetsberget.se)

« tillbaka till sökalternativ x

När ett meddelande kommer som matchar den här sökningen:

- ☐ Hoppa över Inkorgen (Arkivera det)
- ☐ Markera som läst
- ☐ Stjärnmärke
- ☐ Använd etiketten: Välj etikett...
- ☐ Vidarebefordra [Lägg till en adress för vidarebefordran](#)
- ☐ Radera det
- ☒ Skicka aldrig till Skräppost
- ☐ Markera alltid som viktig
- ☐ Markera aldrig som viktig
- ☐ Kategorisera som: Välj kategori...

Skapa filter ☐ Tillämpa även filter på 9 matchande konversationer.

[Läs mer](#)

Obs! Filtret kommer inte att användas på gamla konversationer i Skräppost eller i Papperskorgen

Bocka för “Skicka aldrig till Skräppost”

och klicka på “Skapa filter”

Klart och tillbaka till inkorg

Google

Gmail - Inställningar

SKRIV

Inkorgen (8)

Stjärnmärkt

Viktigt

Skickat

Utkast (5)

Cirklar

Fredrik

Almänt Etiketter Inkorgen Konton och import Filter och blockerade adresser Vidarebefordran och POP/IMAP Chatt Labs Offline Teman

Följande filter används för alla inkommande mail:

☐ Matchningar: from:(info@spetsberget.se)
Gör detta: Skicka aldrig till Skräppost

Markera: Alla, Inga

Exportera Ta bort

Skapa ett nytt filter Importera filter

Följande e-postadresser är blockerade. Meddelanden från dessa adresser visas i skräpposten:

Du har för närvarande inga blockerade adresser.

Markera: Alla, Inga

Återaktivera valda adresser

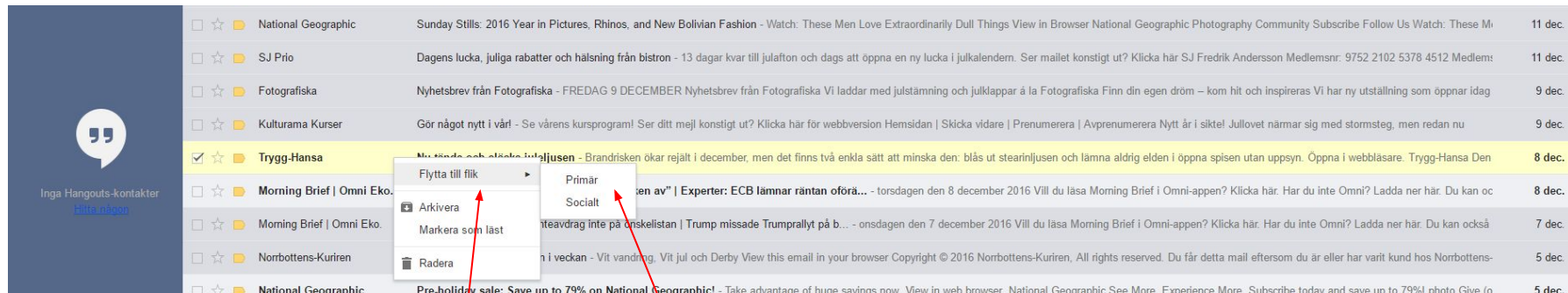
Ditt filter skapades. [Läs mer](#)

Nu är filtret klart, som meddelas här

Klicka på "Inkorgen för att läsa dina mejl igen"

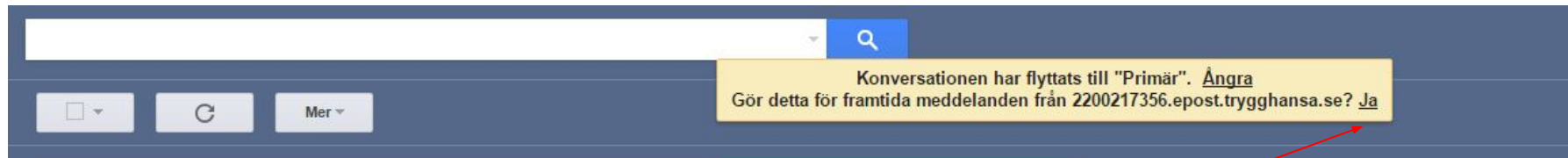
Hädanefter bör Spetsbergsnytt accepteras av G-mejl och visas i din inkorg

Ett alternativt och enklare sätt, kanske...



Högerklicka på meddelandet i skräppostfliken
och välj "Flytta till flik" och sedan "Primär"

Spara denna åtgärd för kommande mejl



I meddelandet som dyker fram, klicka på "Ja"

Exemplet ovan stämmer inte med hur det kommer se ut för acceptans av spetsbergsnytt. Då kommer det inte stå något om trygghansa

SLUT